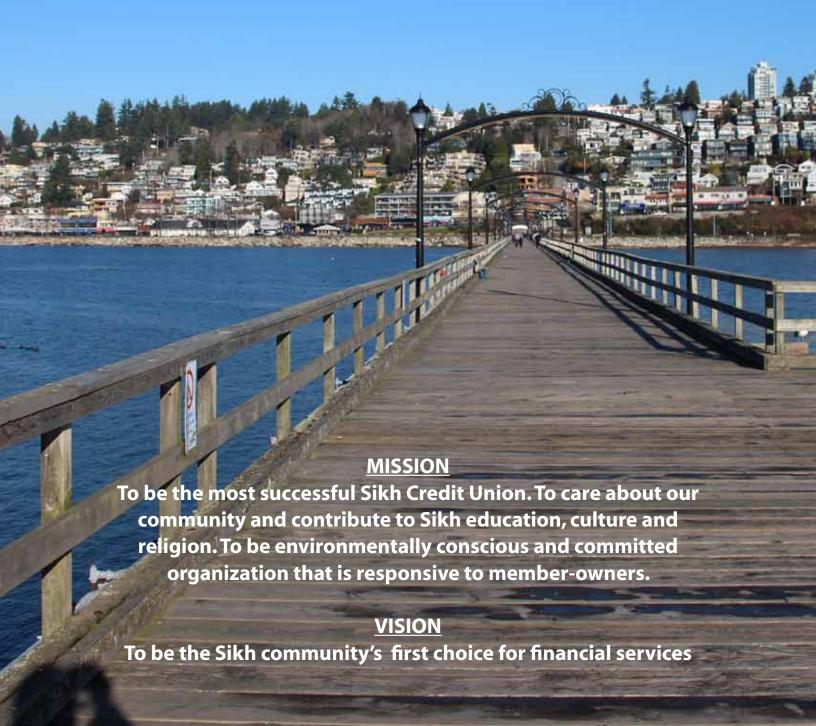


ਸਾਲਾਨਾਂ ਰਿਪੋਰਟ 2021

# ਮਿਸ਼ਨ

ਸਭ ਤੋਂ ਵੱਧ ਕਾਮਯਾਬ ਸਿੱਖ ਕਰੈਡਿਟ ਯੂਨੀਅਨ ਬਣਨਾਂ। ਆਪਣੀ ਕਮਿਊਨਿਟੀ ਵੱਲ ਧਿਆਨ ਦੇਣਾ ਅਤੇ ਸਿੱਖ ਵਿਦਿਆ, ਸੱਭਿਆਚਾਰ ਅਤੇ ਧਰਮ ਵਾਸਤੇ ਯੋਗਦਾਨ ਪਾਉਣਾ। ਵਾਤਾਵਰਣਕ ਤੌਰ 'ਤੇ ਸੁਚੇਤ ਅਤੇ ਇਕ ਪ੍ਰਤਿਬਧ ਸੰਸਥਾ ਬਣਨਾਂ, ਜਿਹੜੀ ਆਪਣੇ ਮੈਂਬਰ-ਮਾਲਕਾਂ ਪ੍ਰਤਿ ਉੱਤਰਦਾਈ ਹੈ।

ਦੂਰਅੰਦੇਸ਼ੀ ਵਿੱਤੀ ਸੇਵਾਵਾਂ ਲਈ ਸਿੱਖ ਕਮਿਊਨਿਟੀ ਦੀ ਪਹਿਲੀ ਤਰਜੀਹ ਬਣਨਾਂ



# ਇਜਲਾਸ ਦਾ ਨੋਟਿਸ

ਖਾਲਸਾ ਕਰੈਡਿਟ ਯੂਨੀਅਨ ਦਾ 36ਵਾਂ ਸਲਾਨਾਂ ਆਮ ਇਜਲਾਸ ਐਤਵਾਰ, 1 ਮਈ 2022 ਨੂੰ ਇਕ ਵਰਚੂਅਲ ਇਜਲਾਸ ਵਜੋਂ ਬਾਦ ਦੁਪਹਿਰ 2:00 ਵਜੇ ਸ਼ੁਰੂ ਹੋਵੇਗਾ।

# ਰਜਿਸਟ੍ਰੇਸ਼ਨ ਬਾਦ ਦੁਪਹਿਰ 1:00-2:00 ਵਜੇ ਇਜਲਾਸ ਦਾ ਏਜੰਡਾ ਸ਼ੁਰੂਆਤ ਲਈ ਬੁਲਾਵਾ ਅਰਦਾਸ

- 1. ਏਜੰਡੇ ਦੀ ਪਰਵਾਨਗੀ
- 2. 2021 ਦੀ ਸਾਲਾਨਾ ਜਨਰਲ ਮੀਟਿੰਗ ਦੀ ਕਾਰਵਾਈ ਦੀ ਪਰਵਾਨਗੀ
- 3. ਕਾਰਵਾਈ ਵਿਚੋਂ ਪੈਦਾ ਹੋਏ ਕੰਮ
- 4. ਚੇਅਰਮੈਨ ਦੀ ਰਿਪੋਰਟ

- 5. ਮੁੱਖ ਕਾਰਜਕਾਰੀ ਅਫ਼ਸਰ ਦੀ ਰਿਪੋਰਟ
- 6. ਆਡੀਟਰ ਦੀ ਰਿਪੋਰਟ
- 7. ਵਿੱਤੀ ਚਿੱਠੇ ਦੀ ਪਰਵਾਨਗੀ
- 8. ਆਡੀਟਰਾਂ ਦੀ ਨਿਯੁਕਤੀ
- 9. ਡਾਇਰੈਟਰਾਂ ਦੀ ਚੋਣ ਬਾਰੇ ਰਿਪੋਰਟ
- 10. ਨਾਮੀਨੇਟਿੰਗ ਕਮੇਟੀ ਦਾ ਚੁਣਾਉ
- 11. ਅਧੁਰਾ ਕਾਰੋਬਾਰ
- 12. ਨਵਾਂ ਕਾਰੋਬਾਰ
- 13. ਮੀਟਿੰਗ ਮਲਤਵੀ

# **NOTICE OF MEETING**

The 36th Annual General Meeting of Khalsa Credit Union will be held on Sunday, May 1, 2022 commencing at 2:00 PM as a virtual meeting.

# Registration 1:00 PM – 2:00 PM Meeting Agenda Call to Order Ardaas

- 1. Adoption of Agenda
- 2. Approval of Minutes of 2021 AGM
- 3. Business arising out of Minutes
- 4. Chairman's Report
- 5. Chief Executive Officer's Report

- 6. Auditor's Report
- 7. Approval of Financial Statements
- 8. Appointment of Auditors
- 9. Report on Election of Directors
- 10. Election of Nominating Committee
- 11. Unfinished Business
- 12. New Business
- 13. Adjourn

# ਸੀ ਈ ਓ ਅਤੇ ਬੋਰਡ ਚੇਅਰ ਵੱਲੋਂ ਸੁਨੇਹਾ

ਸਾਡੀ ਦੂਰ-ਅੰਦੇਸ਼ੀ – ਵਿੱਤੀ ਸੇਵਾਵਾਂ ਲਈ ਇਕ ਸਿੱਖ ਭਾਈਚਾਰੇ ਦੀ ਪਹਿਲੀ ਤਰਜੀਹ ਬਣਨਾਂ-ਇਸ ਵਰ੍ਹੇ 'ਚ ਅਸੀਂ ਜੋ ਕੁਝ ਵੀ ਪ੍ਰਾਪਤੀਆਂ ਕੀਤੀਆਂ, ਇਹ ਉਨ੍ਹਾਂ ਸਾਰੀਆਂ ਦੇ ਕੇਂਦਰ 'ਚ ਸੀ। ਸਾਡੇ ਕਰਮਚਾਰੀ ਸਮਾਂਨਾਕੂਲ ਬਣੇ ਰਹੇ ਅਤੇ ਲਗਾਤਾਰ ਕੰਮ ਦੇ ਦੋਹਰੀ ਪ੍ਰਕਾਰ ਦੇ ਬੰਦੋਬਸਤਾਂ ਸਹਿਤ ਅਸੀਂ ਪਰਿਵਾਰਾਂ, ਬਿਜ਼ਨਸਾਂ ਅਤੇ ਆਪਣੀਆਂ ਕਮਿਊਨਿਟੀਆਂ ਦੀ ਸਹਾਇਤਾ ਕਰਨ ਦੀ ਆਪਣੀ ਰਣਨੀਤੀ ਨੂੰ ਅਗਾਂਹ ਵਧਾਉਂਣ ਦਾ ਪ੍ਰਬੰਧ ਕਰੀ ਰੱਖਿਆ। ਅਸੀਂ ਆਪਣੇ ਕਰਮਚਾਰੀਆਂ ਅਤੇ ਮੈਂਬਰਾਂ ਦੋਹਾਂ ਦੇ ਯੋਗਦਾਨ ਅਤੇ ਖਾਲਸਾ ਕਰੈਡਿਟ ਯੂਨੀਅਨ ਪ੍ਰਤਿ ਉਨ੍ਹਾਂ ਦੀ ਲਗਾਤਾਰ ਵਫਾਦਾਰੀ ਵਾਸਤੇ ਬੇਮਿਸਾਲ ਢੰਗ ਨਾਲ ਆਭਾਰੀ ਹਾਂ।

ਆਪਣੀ 2021 ਦੀ ਰਣਨੀਤਕ ਯੋਜਨਾਂ 'ਚ ਅਸੀਂ ਅਜਿਹੇ ਵਿਅਕਤੀਆਂ ਦੀ ਇਕ ਟੀਮ ਖਿੱਚਣ ਅਤੇ ਬਣਾਕੇ ਰੱਖਣ ਉੱਪਰ ਆਪਣਾ ਧਿਆਨ ਕੇਂਦਰਿਤ ਕੀਤਾ ਜਿਹੜੇ ਕੰਮ ਨਾਲ ਜੁੜੇ ਰਹਿਣ ਵਾਲੇ, ਉੱਚ ਰੂਪ 'ਚ ਜਵਾਬਦੇਹ ਅਤੇ ਆਪਣੇ ਖੁਦ ਦੇ ਪ੍ਰੋਫੈਸ਼ਨਲ ਵਿਕਾਸ ਵਿਚ ਨਿੱਜੀ ਢੰਗ ਨਾਲ ਦਿਲਚਸਪੀ ਰੱਖਣ ਵਾਲੇ ਵਿਅਕਤੀ ਹੋਣ। ਸਾਡੀ ਟੀਮ ਨੇ ਮੈਂਬਰਾਂ ਨੂੰ ਹਰੇਕ ਫੈਸਲੇ ਦੇ ਕੇਂਦਰ 'ਚ ਰੱਖਿਆ। ਅਸੀਂ ਪਰਿਵਾਰ ਅਤੇ ਬਿਜ਼ਨਸ ਮੈਂਬਰਾਂ ਦੀ ਆਪਣੀ ਸਮਝ ਡੂੰਘੇਰੀ ਕਰਨ 'ਤੇ ਧਿਆਨ ਦਿੱਤਾ ਜਦੋਂ ਕਿ ਹਰੇਕ ਪ੍ਰਸਪਰ ਗੱਲਬਾਤ ਰਾਹੀਂ ਅਸੀਂ ਉਨ੍ਹਾਂ ਦੇ ਸਮੇਂ ਅਤੇ ਪੈਸੇ ਦੀ ਬੱਚਤ ਕਰਦੇ ਰਹੇ। ਤੁਹਾਡੇ ਸਫਰ ਨੂੰ ਸਮਝਣਾ ਸਾਨੂੰ ਤੁਹਾਡੇ ਸਾਰਿਆਂ ਵਾਸਤੇ ਹੋਰ ਸੁਖਾਲੇ ਹੱਲ ਵਿਕਸਤ ਕਰਨ 'ਚ ਸਹਾਈ ਹੁੰਦਾ ਹੈ। ਆਪਣੇ ਮੈਂਬਰਾਂ ਨੂੰ ਅੱਗ ਰੱਖਣ ਨੇ ਖਾਲਸਾ ਕਰੈਡਿਟ ਯੂਨੀਅਨ ਨੂੰ ਵਿੱਤੀ ਤੌਰ 'ਤੇ ਪ੍ਰਫੁੱਲਤ ਹੋਣ ਦੇ ਯੋਗ ਬਣਾਇਆ ਹੈ।

2021 ਵਾਸਤੇ, ਰਣਨੀਤਕ ਵਿਸ਼ੇਸ਼ਤਾਵਾਂ ਜਿਹੜੀਆਂ ਅਸੀਂ ਤੁਹਾਡੇ ਨਾਲ ਸਾਂਝੀਆਂ ਕਰਨ 'ਚ ਮਾਣ ਮਹਿਸੂਸ ਕਰਦੇ ਹਾਂ, ਉਹ ਸਾਡੇ ਮੈਂਬਰਾਂ ਦੇ ਅਨੁਭਵ 'ਤੇ ਕੇਂਦਰਿਤ ਕਰਨ, ਮੈਂਬਰਸ਼ਿੱਪ 'ਚ ਵਾਧੇ, ਡਿਜ਼ੀਟਲ ਪਰਿਵਰਤਨ ਅਤੇ ਕਰਮਚਾਰੀਆਂ ਨੂੰ ਨਾਲ ਸ਼ਾਮਲ ਕਰੀ ਰੱਖਣ ਦਾ ਹਵਾਲਾ ਦਿੰਦੀਆਂ ਹਨ।

ਮੈਂਬਰਾਂ ਦੇ ਸਰੇਵਖਣ ਰਾਹੀਂ ਮਿਲੀ ਤੁਹਾਡੀ ਫੀਡਬੈਕ ਸੁਣਨ ਮਗਰੋਂ ਅਸੀਂ ਆਪਣੇ ਵੈਲਥ ਪ੍ਰਾਡਕਟ ਅਤੇ ਸਰਵਿਸ ਪੇਸ਼ਕਸ਼ਾਂ 'ਚ ਵਾਧੇ ਕੀਤੇ ਹਨ। 2021 'ਚ ਅਸੀਂ ਆਪਣੇ ਮਿਊਚਅਲ ਫੰਡ ਪ੍ਰਾਡਕਟਾਂ (ਸਮੇਤ ਸਮਾਜਿਕ ਤੌਰ 'ਤੇ ਜ਼ਿੰਮੇਵਾਰਾਨਾਂ ਪੂੰਜੀ-ਨਿਵੇਸ਼ ਦਾ ਵਾਧਾ, ਐਨ ਈ ਆਈ ਇੰਨਵੈਸਟਮੈਂਟ); ਵਰਚੂਅਲ ਵੈਲਥ ਰਾਹੀਂ ਸਿੱਧੇ ਰੂਪ ,ਚ ਪੂੰਜੀ-ਨਿਵੇਸ਼ ਕਰ ਸਕਣ ਦੇ ਯੋਗ ਬਣਾਉਣ; ਅਤੇ ਆਪਣੀਆਂ ਭਾਈਵਾਲੀਆਂ ਰਾਹੀਂ ਲਾਈਫ, ਡਿਸੇਬਿਲਿਟੀ ਅਤੇ ਕ੍ਰਿਟੀਕਲ ਲਾਈਫ ਇੰਸ਼ੋਰਰਾਂ ਸ਼ੱਧ ਤਕਟਾਂ ਤੱਕ ਵਡੇਰੀ ਪਹੁੰਚ ਪ੍ਰਦਾਨ ਕਰਨ ਦੇ ਯੋਗ ਹੋਏ ਸਾਂ। ਤੁਹਾਡੀਆਂ ਜ਼ਰੂਰਤਾਂ ਨੂੰ ਚੰਗੇਰੇ ਢੰਗ ਨਾਲ ਸਮਝਣ ਦੀ ਕਰਮਚਾਰੀਆਂ ਅੰਦਰ ਸਮਰੱਥਾ ਪੈਦਾ ਕਰਨ ਦੁਆਰਾ ਅਸੀਂ ਆਪਣੇ ਮੌਜ਼ੂਦਾ ਮੈਂਬਰਾਂ ਨਾਲ ਆਪਣੇ ਸਬੰਧ ਡੂੰਘੇਰੇ ਕਰਨ 'ਤੇ ਵੀ ਧਿਆਨ ਲਗਾਇਆ ਹੈ। ਵਿੱਤੀ ਪ੍ਰਾਡਕਟਾਂ ਅਤੇ ਸੇਵਾਵਾਂ ਦੇ ਆਪਣੇ ਸੁਇਟ ਨੂੰ ਚੌੜੇਰਾ ਕਰਨ ਦੁਆਰਾ ਪ੍ਰੋਫੈਸ਼ਨਲਾਂ ਅਤੇ ਕੈਨੇਡਾ 'ਚ ਨਵੇਂ ਆਉਣ ਵਾਲਿਆਂ ਦੀ ਸਹਾਇਤਾ ਕਰਨ ਦੀ ਆਪਣੀ ਪ੍ਰਤਿਬਧਤਾ ਨੂੰ ਹੋਰ ਅਗਾਂਹ ਵਧਾਇਆ ਹੈ। ਖਾਲਸਾ ਕਰੈਡਿਟ ਯੂਨੀਅਨ ਨੂੰ ਆਪਣੇ ਮੈਂਬਰਾਂ ਨੂੰ ਆਪਣੇ ਵਿੱਤੀ ਨਿਸ਼ਾਨੇ ਅਤੇ ਸੁਪਨੇ ਪੂਰਿਆਂ ਕਰਨ 'ਚ ਮਦਦ ਕਰ ਸਕਣ ਦੇ ਯੋਗ ਹੋਣ 'ਚ ਬਹੁਤ ਮਾਣ ਮਹਿਸੂਸ ਹੁੰਦਾ ਹੈ।



"ਜਦੋਂ ਅਸੀਂ ਪਹਿਲੀ ਵਾਰ ਡੁਬਈ ਤੋਂ ਕੈਨੇਡਾ 'ਚ ਪ੍ਰਵਾਸ ਕੀਤਾ, ਅਸੀਂ ਵਿਅਕੁਲ ਸਾਂ ਅਤੇ ਸਾਡੇ ਬਹੁਤ ਸਾਰੇ ਸਵਾਲ ਸਨ। ਪਹਿਲੇ ਕੰਮ ਜੋ ਅਸੀਂ ਕਰਨੇ ਚਾਹੁੰਦੇ ਸਾਂ ਉਨ੍ਹਾਂ 'ਚੋਂ ਇਕ ਸੀ, ਆਪਣੇ ਵਿੱਤ ਨੂੰ ਤਰਤੀਬ 'ਚ ਕਰਨਾਂ ਅਤੇ ਕੋਈ ਵਧੀਆ ਵਿੱਤੀ ਸ਼ੁਰੂਆਤ ਕਰਨ ਸਕਣਾ। ਬਰਾਂਚ ਵਿਚ ਆਉਣ ਅਤੇ ਖਾਲਸਾ ਕਰੈਡਿਟ ਯੂਨੀਅਨ ਦੇ ਸਟਾਫ ਨਾਲ ਗੱਲਬਾਤ ਕਰਨ ਤੋਂ ਬਾਦ ਅਸੀਂ ਮਹਿਸੂਸ ਕੀਤਾ ਜਿਵੇਂ ਅਸੀਂ ਉਸ ਪਰਿਵਾਰ ਦੇ ਮੈਂਬਰ ਹੋਈਏ। ਸਟਾਫ ਬਹੁਤ ਮਦਦਗਾਰ ਅਤੇ ਜਾਣਕਾਰੀ ਵਾਲਾ ਸੀ, ਉਨ੍ਹਾਂ ਨੇ ਸਾਡੀਆਂ ਵਿੱਤੀ ਲੋੜਾਂ ਨੂੰ ਸਮਝਣ ਵਾਸਤੇ ਨਿੱਜੀ ਦਿਲਚਸਪੀ ਲਈ ਅਤੇ ਸਾਨੂੰ ਆਪਣੇ ਨਵੇਂ ਘਰ 'ਚ ਸਥਾਪਤ ਹੋਣ 'ਚ ਮਦਦ ਕਰਨ ਵਾਸਤੇ ਭਰੋਸੇਯੋਗ ਸਲਾਹ ਮਸ਼ਵਰਾ ਅਤੇ ਸਰੋਤ ਮੁਹੱਈਆ ਕੀਤੇ। ਖਾਲਸਾ ਕਰੈਡਿਟ ਯੂਨੀਅਨ ਨਾਲ ਕੰਮ ਕਰਨਾਂ ਆਨੰਦਦਾਇਕ ਬਣਿਆ ਰਿਹਾ ਹੈ ਅਤੇ ਮੈਂ ਸਾਡੇ ਨਵੇਂ ਆਉਣ ਵਾਲਿਆਂ ਨੂੰ ਅਜਿਹਾ ਹੀ ਅਨੁਭਵ ਮਹਿਸੂਸ ਕਰਨ ਦੀ ਸਿਫਾਰਸ਼ ਕਰਦਾ ਹਾਂ।"– ਰੂਹੀ ਅਤੇ ਕਲਵੰਤ ਸਿੰਘ।

ਡਿਜ਼ੀਟਲ ਟ੍ਰਾਂਸਫਰਮੇਸ਼ਨ ਨਾਲ ਸਬੰਧਤ ਵੱਡੇ ਪ੍ਰਾਜੈਕਟ, ਜਿਸਨੂੰ 2-3 ਸਾਲ ਲੱਗ ਜਾਣ ਦੀ ਆਸ ਹੈ, ਦੇ ਇਕ ਹਿੱਸੇ ਵਜੋਂ ਅਸੀਂ ਉਸ ਤਰੀਕੇ ਨੂੰ ਅੱਪਡੇਟ ਕਰਨ ਸਕਣ ਦੇ ਯੋਗ ਹੋਏ ਸਾਂ ਜਿਸ ਨਾਲ ਸਾਡੇ ਮੈਂਬਰ ਆਨਲਾਈਨ ਬੈਂਕਿੰਗ ਲਈ ਲਾਗਇੰਨ ਕਰਦੇ ਹਨ; ਅਤੇ ਦੋ ਫੈਕਟਰਾਂ ਵਾਲੇ ਪ੍ਰਮਾਣੀਕਰਨ ਰਾਹੀਂ ਸਾਡਾ ਡਿਜ਼ੀਟਲ ਪਲੇਟਫਾਰਮ ਹੋਰ ਵਧੇਰੇ ਸੁਰੱਖਿਅਤ ਹੋਇਆ ਹੈ। ਅਸੀਂ ਛੋਟੇ ਬਿਜ਼ਨਸਾਂ ਵਾਲੇ ਆਪਣੇ ਮੈਂਬਰਾਂ ਨੂੰ ਆਨਲਾਈਨ ਸੇਵਾਵਾਂ ਪੇਸ਼ ਕਰਨ ਨੂੰ ਹੋਰ ਵਧਾਉਣ ਵੱਲ ਆਪਣੀ ਯਾਤਰਾ ਸ਼ੁਰੂ ਕਰ ਦਿੱਤੀ ਹੈ ਅਤੇ ਅਸੀਂ ਇਹ ਨਿਕਟ ਭਵਿੱਖ ਵਿਚ ਪ੍ਰਦਾਨ ਕਰ ਸਕਣ ਦੀ ਆਸ ਕਰਦੇ ਹਾਂ। ਕੈਨੇਡਾ ਵਿਚਲੀਆਂ ਸਾਰੀਆਂ ਵਿੱਤੀ ਸੰਸਥਾਵਾਂ ਨੂੰ ਇਕ ਹੋਰ ਵੱਡਾ ਪ੍ਰਾਜੈਕਟ ਸ਼ੁਰੂ ਕਰਨ ਦੀ ਜ਼ਰੂਰਤ ਸੀ, ਜੋ ਈ-ਟ੍ਰਾਂਸਫਰ ਅਤੇ ਇਲੈਟ੍ਰਾਨਿਕ ਫੰਡ ਟ੍ਰਾਂਸਫਰਾਂ ਸਮੇਤ ਪੇਮੈਂਟ ਟ੍ਰਾਂਜ਼ੈਕਸ਼ਨਾਂ ਨਾਲ ਸਬੰਧਤ ਸੀ। 2021 'ਚ ਤੁਹਾਡੀ ਦੌਲਤ ਦੀ ਸੁਰੱਖਿਆ 'ਚ ਮਦਦ ਲਈ ਅਸੀਂ ਟ੍ਰਾਂਸਫਰ-ਇੰਨ ਦੀ ਲਿਮਿਟ 'ਚ ਵਾਧਾ ਕਰਨ ਅਤੇ ਫਰਾਡ ਡਿਟੈਕਸ਼ਨ ਮੈਨੇਜਮੈਂਟ ਪ੍ਰਬੰਧ ਨੂੰ ਹੋਰ ਸੁਧਾਰਨ ਦੇ ਯੋਗ ਹੋਏ ਸਾਂ।

ਸਾਡਾ ਕਰਮਚਾਰੀ ਮੈਨੇਜਮੈਂਟ ਸਰਵੇਖਣ ਸਾਡੇ ਕਰਮਚਾਰੀਆਂ ਦੀ ਖਾਲਸਾ ਕਰੈਡਿਟ ਯੂਨੀਅਨ ਪ੍ਰਤਿ ਨਿਵੇਸ਼ ਅਤੇ ਪ੍ਰਤਿਬਧਤਾ ਦਾ ਪ੍ਰਤਿਨਿਧਤਵ ਹੈ। ਅਸੀਂ ਆਪਣੇ ਕਰਮਚਾਰੀ ਸਰਵੇਖਣਾਂ 'ਚ ਤਕੜੇ ਝੁਕਾਵਾਂ ਤੋਂ ਖੁਸ਼ ਹਾਂ, ਜਿਹੜੇ ਖਾਲਸਾ ਕਰੈਡਿਟ ਯੂਨੀਅਨ 'ਚ ਸਾਕਾਰਤਾਮਕ ਸੱਭਿਆਚਾਰ ਅਤੇ ਭਵਿੱਖ ਵਿਚਲੀ ਪ੍ਰਤਿਭਾ ਨੂੰ ਖਿੱਚ ਸਕਣ ਦੀ ਯੋਗਤਾ ਬਾਰੇ ਬੋਲਦੇ ਹਨ। ਅਸੀਂ ਤੁਹਾਡੇ ਪਰਿਵਾਰ ਅਤੇ ਬਿਜ਼ਨਸ ਵਾਸਤੇ ਵਧੀਆ ਅਨੁਭਵ ਉਪਲਬਧ ਕਰਵਾਉਣ ਲਈ ਆਪਣੇ ਕਰਮਚਾਰੀਆਂ ਨੂੰ ਸਰੋਤ ਪ੍ਰਦਾਨ ਕਰਨੇ ਜਾਰੀ ਰੱਖਾਂਗੇ।

2022 'ਚ ਅਗਾਂਹ ਵਧਦਿਆਂ ਹੋਇਆਂ ਅਸੀਂ ਤੁਹਾਨੂੰ ਮਾਣ ਮਹਿਸੂਸ ਕਰਵਾਵਾਂਗੇ ਅਤੇ ਆਪਣੇ ਮੈਂਬਰਾਂ ਨੂੰ ਨਿੱਜੀ ਅਤੇ ਬਿਜ਼ਨਸ ਵਿੱਤੀ ਸੇਵਾਵਾਂ ਤੱਕ ਸੌਖੀ ਪਹੁੰਚ ਕਰ ਸਕਣ ਦੇ ਯੋਗ ਬਣਾਵਾਂਗੇ। ਅਸੀਂ ਨਵੀਂ ਤਕਨਾਲੋਜੀ ਅਤੇ ਡਿਜ਼ੀਟਲ ਸੇਵਾਵਾਂ ਨੂੰ ਲਾਗੂ ਕਰਨ ਵਿਚ ਆਪਣਾ ਧਿਆਨ ਕੇਂਦਰਿਤ ਕਰਨਾਂ ਜਾਰੀ ਰੱਖਾਂਗੇ, ਜਦੋਂ ਕਿ ਅਸੀਂ ਆਪਣੇ ਕਰਮਚਾਰੀਆਂ 'ਚ ਪੂੰਜੀ-ਨਿਵੇਸ਼ ਕਰਦੇ ਹੋਵਾਂਗੇ।



Jagpaul Singh Sandhu Board Chair

Kidhu



Jessie Kaur Sidhu Chief Executive Officer

# **CEO and Board Chair Message**

Our vision - to be the Sikh Community's First Choice for Financial Services -was at the heart of everything we have accomplished this year. Our employees remained resilient, with continued hybrid work arrangements, we managed to advance our strategy to support families, businesses, and our communities. We are incredibly grateful for both our employees and member's contributions and continued loyalty to Khalsa Credit Union.

In our 2021 Strategic Plan, we focused on attracting and retaining a team of individuals who are engaged, highly accountable, and take a personal interest in their own professional development. Our team put members at the centre of every decision. We focused on deepening our understanding of family and business members while saving our members timeand money with each interaction. Understanding your journey helped us to develop more convenient solutions for everyone. By putting our members first, this enabled Khalsa Credit Union to thrive financially.

For 2021, the strategic highlights we are proud to share with you reference our focus on member experience, membership growth, digital transformation, and employee engagement.

After listening to your feedback through member surveys, we have made enhancements to our wealth product and service offering. In 2021, we were able to expand our Mutual Fund products (including the addition of socially responsible investments- NEI investments); enable direct investment through Virtual Wealth; and provide greater access to life, disability, and critical life insurance products through our partnerships. We also focused on deepening relationships with our existing members by building employee capability to better understand your needs. We furthered our commitment to supporting professionals and newcomers to Canada by broadening our suite of financial products and services. Khalsa Credit Union is very proud to be able to help our members achieve their financial goals and dreams.



"When we first migrated to Canada from Dubai, we were overwhelmed and had many questions. One of the first things we wanted was to have our finances in order and to get a great financial start. After coming to the branch and interacting with the Khalsa Credit Union staff we felt like we were a part of the family. The staff was very helpful and knowledgeable, they took personal ownership to understand our financial needs and provided us with trusted advice and resources to help us settle in our new home. It has been a pleasure working with Khalsa Credit Union and I would recommend all newcomers to feel the same experience"- Roohi & Kulwant Singh -

As part of a large project related to digital transformation that is expected to take 2-3 years, we were able to update the way in which our members login to online banking; and through two factor authentication have further secured our digital platform. We have also started our journey to enhance our service offering for our small business members online and look forward to delivering this in the near future. All financial institutions in Canada were required to embark on another significant project related to payment transactions, including e-transfers and electronic fund transfers. In 2021, we were able to increase transfer-in limits and improve the fraud detection management system to help protect your wealth.

Our employee engagement survey is a representation of our employees' investment and commitment to Khalsa Credit Union. We are delighted by the strong trends in our employee surveys which speaks to the positive culture at Khalsa CU and our ability to attract future talent. We will continue to dedicate resources to our employees to facilitate the best experience for your family and business.

Moving forward into 2022, we will instill pride and enable our members to easily access personal and business financial services. We will continue our focus on implementation of new technology and digital services while we invest in our employees.



Jagpaul Singh Sandhu Board Chair

Kidim



Jessie Kaur Sidhu Chief Executive Officer

# ਡਾਇਰੈਕਟਰਾਂ ਦਾ ਬੋਰਡ

ਖਾਲਸਾ ਕਰੈਡਿਟ ਯੂਨੀਅਨ ਦਾ ਡਾਇਰੈਕਟਰਾਂ ਦਾ ਬੋਰਡ ਨੌਂ ਵਿਅਕਤੀਆਂ ਦਾ ਬਣਿਆ ਹੋਇਆ ਹੈ ਅਤੇ ਹਰੇਕ ਵਿਅਕਤੀ ਮੈਂਬਰਸ਼ਿੱਪ ਦੁਆਰਾ ਇਕ–ਮੈਂਬਰ ਇਕ–ਵੋਟ ਸਿਸਟਮ ਦੇ ਆਧਾਰ 'ਤੇ ਲੋਕਤੰਤਰੀ ਤਰੀਕੇ ਨਾਲ ਚੁਣਿਆ ਹੋਇਆ ਹੈ। ਤਿੰਨ ਜਾਂ ਵਧੇਰੇ ਡਾਇਰੈਕਟਰ ਹਰ ਦੋਹੀਂ ਸਾਲੀਂ ਮੁੱਖ ਤੌਰ 'ਤੇ ਛੇ ਸਾਲਾਂ ਦੀ ਮਿਆਦ ਲਈ ਚੁਣੇ ਜਾਂਦੇ ਹਨ, ਸਿਵਾਏ ਇਸਦੇ ਕਿ ਉਹ ਕਿਸੇ ਡਾਇਰੈਕਟਰ ਦੀ ਖਾਲੀ ਹੋਈ ਅਸਾਮੀ ਨੂੰ ਭਰ ਰਹੇ ਹੋਣ, ਜਿਸਨੇ ਅਸਤੀਫਾ ਦੇ ਦਿੱਤਾ ਹੋਵੇ। ਡਾਇਰੈਕਟਰਾਂ ਲਈ ਮੈਂਬਰਾਂ ਦੇ ਅੱਸਾਸਿਆਂ ਦੀ ਸੁਰੱਖਿਆ ਕਰਨੀ ਅਤੇ ਸੀ ਈ ਓ ਨੂੰ ਅਗਵਾਈ ਅਤੇ ਦਿਸ਼ਾ ਪ੍ਰਦਾਨ ਕਰਨੀ ਕਾਨੂੰਨੀ ਤੌਰ 'ਤੇ ਲੋੜੀਂਦੀ ਹੈ, ਜਿਹੜਾ ਖਾਲਸਾ ਕਰੈਡਿਟ ਯੂਨੀਅਨ ਦੇ ਰੋਜ਼ਮੱਰਾ ਦੇ ਆਪਰੇਸ਼ਨ, ਸਮੇਤ ਮੈਨੇਜਮੈਂਟ ਟੀਮ ਦੇ ਹਰੇਕ ਮੈਂਬਰ, ਲਈ ਜ਼ਿੰਮੇਵਾਰ ਹੈ। ਡਾਇਰੈਕਟਰ ਵੱਖ ਵੱਖ ਕਮੇਟੀਆਂ ਉੱਪਰ ਸੇਵਾਵਾਂ ਨਿਭਾਉਂਦੇ ਹਨ ਅਤੇ ਹੇਠਾਂ ਦਿੱਤੀ ਸਾਰਣੀ ਅਨੁਸਾਰ ਉਨ੍ਹਾਂ ਨੂੰ ਮੀਟਿੰਗਾਂ 'ਚ ਹਾਜ਼ਰੀ ਵਾਸਤੇ ਮੁਆਵਜ਼ਾ ਦਿੱਤਾ ਜਾਂਦਾ ਹੈ:





Jagpaul Singh Sandhu Board Chair Elected in 2016 Serving First Term 2016 - 2022



Gurminder Kaur Malik Vice Chair Elected in 2014 Serving Second Term 2020 - 2026



Narinder Kaur Kahlon Director Elected in 2014 Serving Second Term 2020 - 2026



Jaswinder Singh Gill Director Elected in 2010 Serving Second Term 2016 - 2022

Committees	2016 - 2022	2020 - 2026	2020 - 2026	2016 - 2022
Audit & Risk		Chair		
Conduct Review				Member
Construction Advisory	Member			
Corporate Social Responsibility			Member	Chair
Credit				Member
Executive	Chair	Member		
Investment & Loan				Member
IT Governance	Member	Chair	Member	
Nominating			Member	Chair
Scholarship	Chair	Member	Member	
Meetings Attended	28	28	22	44
Compensation Received	\$7,450.00	\$7,150.00	\$5,700.00	\$4,550.00

# **BOARD OF DIRECTORS**

The Board of Directors of KCU is made up of nine people and each person is democratically elected by membership based on a one-member, one-vote system. Three or more Directors are elected every two years, mainly for terms of six years unless they are filling in a vacancy for a Director who resigned. Directors are legally required to protect the assets of members and provide leadership and direction to the CEO who is responsible for day-to-day operations of KCU including each member of the Management team. Directors serve on various committees and are compensated for meeting attendance as per the following table:





Harinder Singh Sohi Director Elected in 2012 Serving Second Term



Harpal Singh Director Elected in 2012 Serving Second Term 2018 - 2024



Parvkar Singh Dulai Director Elected in 2014 Serving Second Term 2020 - 2026



Daljit Singh Sidhu Director Elected in 2010 Serving Second Term 2016-2022



Gurdeep Singh Director Elected in 2018 Serving First Term 2018 - 2024

Committees	Serving Second Term 2018 - 2024	Serving Second Term 2018 - 2024	Serving Second Term 2020 - 2026	Serving Second Term 2016-2022	2018 - 2024
Audit & Risk	Member	Member		Member	Member
Conduct Review	Chair	Member		Member	Member
Construction Advisory	Chair			Member	
Corporate Social Responsibility			Member		Member
Credit	Member		Member		Member
Executive	Member		Member		
Investment & Loan	Member		Chair	Member	Member
IT Governance		Member			
Nominating			Member		
Scholarship					
Meetings Attended	26	25	29	30	28
Compensation Received	\$6,275.00	\$6,400.00	\$5,825.00	\$6,725.00	\$6,375.00

# Independent auditor's report

To the Members of **Khalsa Credit Union** 

#### **Opinion**

The summary financial statements, which comprise the summary statement of financial position as at December 31, 2021, and the summary statement of income and comprehensive income, summary statement of changes in members' equity and summary statement of cash flows for the year then ended, are derived from the audited financial statements of **Khalsa Credit Union** for the year ended December 31, 2021.

In our opinion, the accompanying summary financial statements are a fair summary of the audited financial statements.

#### **Summary financial statements**

The summary financial statements do not contain all the disclosures required by International Financial Reporting Standards. Reading the summary financial statements and the auditor's report thereon, therefore, is not a substitute for reading the audited financial statements and the auditor's report thereon.

#### The audited financial statements and our report thereon

We expressed an unmodified audit opinion on the audited financial statements in our report dated March 8, 2022.

#### Management's responsibility for the summary financial statements

Management is responsible for the preparation of the summary financial statements.

#### Auditor's responsibility

Our responsibility is to express an opinion on whether the summary financial statements are a fair summary of the audited financial statements based on our procedures, which were conducted in accordance with Canadian Auditing Standard 810, *Engagements to Report on Summary Financial Statements*.

Vancouver, Canada March 8, 2022

Chartered Professional Accountants

Ernst & young LLP



# **Khalsa Credit Union**

# **Summary statement of financial position**

As at December 31

	<b>2021</b> \$	<b>2020</b> \$
Assets		
Cash and cash equivalents	54,494,798	49,325,425
Investments	82,313,594	80,340,757
Prepaid expenses	37,006	66,024
Income taxes recoverable	_	344,870
Other assets	1,562,478	3,470,570
Derivative financial asset	108,849	105,218
Member loans	535,589,052	450,780,413
Property and equipment, net	6,447,745	8,889,046
Right-of-use assets, net	432,279	167,040
Investment properties, net	2,183,401	2,232,929
Deferred tax assets	205,713	224,191
	683,374,915	595,946,483
Liabilities and members' equity		
Liabilities		
Accounts payable and accruals	641,857	654,331
Income taxes payable	62,369	_
Lease liability	449,023	182,760
Distribution payable on member shares	211,449	100,904
Derivative financial liability	108,849	99,218
Member deposits	636,627,612	553,015,070
Member shares	237,322	225,845
Total liabilities	638,338,481	554,278,128
Members <b>□</b> equity		
Accumulated other comprehensive loss	(242,972)	_
Member shares	4,611,021	4,484,834
Retained earnings	40,668,385	37,183,521
Total members' equity	45,036,434	41,668,355
	683,374,915	595,946,483
Signed on behalf of the Board of Directors by:		
Carle	Director	
1.0	Director	
Stemalik	Director	

# Summary statement of income and comprehensive income

Interest revenue   Interest on member loans   17,244,554   17,891,508   17,674,969   18,723,393   18,723,39	Year ended December 31		
Interest revenue           Interest on member loans         17,244,554         17,891,508           Other interest revenue         430,415         831,885           Interest and loan related expenses         117,674,969         18,723,393           Interest on member deposits         5,553,696         7,522,677           Other interest expense         139,856         111,190           Recovery of credit losses         (625,031)         (70,845)           Financial margin         12,606,448         11,160,371           Other income         2,039,195         1,858,204           The income         2,039,195         1,858,204           Non-interest and operating expenses         2         203,9195         1,858,204           Interest on lease liability         5,579         9,149         5,679         9,149           Accretion and amortization on leases         92,556         92,556         92,556         92,556         92,556         92,556         92,566,017         9,149         9,149         9,149         9,149         9,149         9,149         9,149         9,149         9,149         9,149         9,149         9,149         9,149         9,149         9,149         9,149         9,149         9,149         9,149 <td></td> <td>2021</td> <td>2020</td>		2021	2020
Interest on member loans		\$	\$
Interest on member loans			
Other interest revenue         430,415 (17,674,969)         831,885 (17,674,969)         18,723,393           Interest and loan related expenses         Interest on member deposits         5,553,696 (7,522,677)         7,522,677         Other interest expense         139,856 (111,190)         111,190 (70,845)         5,066,521 (7,563,022)         7,563,022         7,563,022         7,563,022         7,563,022         7,563,022         7,563,022         7,563,022         7,563,022         7,563,022         7,563,022         7,522,677         7,583,022         7,563,022         7,52,613         7,52,613         7,52,613         7,52,613         7,52,613         7,5			
Interest and loan related expenses         5,553,696         7,522,677           Other interest on member deposits         5,553,696         7,522,677           Other interest expense         139,856         111,190           Recovery of credit losses         (625,031)         (70,845)           Financial margin         12,606,448         11,160,371           Other income         2,039,195         1,858,204           Interest and operating expenses         3,018,575           Consulting         140,468         208,405           Interest on lease liability         5,579         9,149           Accretion and amortization on leases         92,556         92,556           Depreciation and amortization         426,813         476,539           Donations         423,121         306,896           Employee salaries and benefits         5,337,440         5,256,017           General operating and administrative         3,494,639         2,621,296           Professional fees         232,221         234,305           Income before income taxes         778,016         655,756           Deferred         18,477         72,612           Provision for income taxes         796,493         728,368           Net income for the year	Interest on member loans		
Interest and loan related expenses           Interest on member deposits         5,553,696         7,522,677           Other interest expense         139,856         111,190           Recovery of credit losses         (625,031)         (70,845)           5,068,521         7,563,022           Financial margin         12,606,448         11,160,371           Other income         2,039,195         1,858,204           Interest and operating expenses         2           Consulting         140,468         208,405           Interest on lease liability         5,579         9,149           Accretion and amortization on leases         92,556         92,556           Depreciation and amortization         428,121         306,896           Employee salaries and benefits         5,337,440         5,256,017           General operating and administrative         3,494,639         2,621,296           Professional fees         232,221         234,305           Income before income taxes         4,492,806         3,813,412           Provision for income taxes         778,016         655,756           Deferred         18,477         72,612           Deferred         18,477         72,612           Current for th	Other interest revenue		
Interest on member deposits		17,674,969	18,723,393
Interest on member deposits	Interest and loan related expenses		
Other interest expense         139,856 (625,031)         111,190 (70,845)           Recovery of credit losses         (625,031)         (70,845)           Financial margin         12,606,448         11,160,371           Other income         2,039,195         1,858,204           Non-interest and operating expenses         2         140,468         208,405           Consulting         140,468         208,405         1           Interest on lease liability         5,579         9,149           Accretion and amortization on leases         92,556         92,556           Depreciation and amortization         426,813         476,539           Donations         423,121         306,896           Employee salaries and benefits         5,337,440         5,256,017           General operating and administrative         3,494,639         2,621,296           Professional fees         232,221         234,305           Income before income taxes         4,492,806         3,813,412           Provision for income taxes         778,016         655,756           Deferred         796,493         728,368           Net income for the year         (242,972)         —		5,553,696	7.522.677
Recovery of credit losses         (625,031)         (70,845)           5,068,521         7,563,022           Financial margin         12,606,448         11,160,371           Other income         2,039,195         1,858,204           14,645,643         13,018,575           Non-interest and operating expenses         31,018,575           Consulting         140,468         208,405           Interest on lease liability         5,579         9,149           Accretion and amortization on leases         92,556         92,556           Depreciation and amortization         426,813         476,539           Donations         423,121         306,896           Employee salaries and benefits         5,337,440         5,256,017           General operating and administrative         3,494,639         2,621,296           Professional fees         232,221         234,305           Income before income taxes         4,492,806         3,813,412           Provision for income taxes         778,016         655,756           Deferred         18,477         72,612           Tope,493         728,368           Net income for the year         (242,972)         —	·		
Financial margin         5,068,521         7,563,022           Other income         2,039,195         1,858,204           14,645,643         13,018,575           Non-interest and operating expenses           Consulting         140,468         208,405           Interest on lease liability         5,579         9,149           Accretion and amortization on leases         92,556         92,556           Depreciation and amortization         426,813         476,539           Donations         423,121         306,896           Employee salaries and benefits         5,337,440         5,256,017           General operating and administrative         3,494,639         2,621,296           Professional fees         232,221         234,305           Income before income taxes         4,492,806         3,813,412           Provision for income taxes         778,016         655,756           Deferred         18,477         72,612           Tourent         796,493         728,368           Net income for the year         3,696,313         3,085,044		•	
Financial margin         12,606,448         11,160,371           Other income         2,039,195         1,858,204           14,645,643         13,018,575           Non-interest and operating expenses         Secondary           Consulting         140,468         208,405           Interest on lease liability         5,579         9,149           Accretion and amortization on leases         92,556         92,556           Depreciation and amortization         426,813         476,539           Denations         423,121         306,896           Employee salaries and benefits         5,337,440         5,256,017           General operating and administrative         3,494,639         2,621,296           Professional fees         232,221         234,305           Income before income taxes         4,492,806         3,813,412           Provision for income taxes         778,016         655,756           Deferred         18,477         72,612           Pofe,493         728,368           Net income for the year         (242,972)         —	,,		<u> </u>
Other income         2,039,195         1,858,204           Non-interest and operating expenses         14,645,643         13,018,575           Consulting         140,468         208,405           Interest on lease liability         5,579         9,149           Accretion and amortization on leases         92,556         92,556           Depreciation and amortization         426,813         476,539           Donations         423,121         306,896           Employee salaries and benefits         5,337,440         5,250,017           General operating and administrative         3,494,639         2,621,296           Professional fees         232,221         234,305           Income before income taxes         4,492,806         3,813,412           Provision for income taxes         778,016         655,756           Deferred         18,477         72,612           Profested         796,493         728,368           Net income for the year         3,696,313         3,085,044           Other comprehensive loss for the year         (242,972)         —	Financial margin		
Non-interest and operating expenses         14,645,643         13,018,575           Consulting         140,468         208,405           Interest on lease liability         5,579         9,149           Accretion and amortization on leases         92,556         92,556           Depreciation and amortization         426,813         476,539           Donations         423,121         306,896           Employee salaries and benefits         5,337,440         5,256,017           General operating and administrative         3,494,639         2,621,296           Professional fees         232,221         234,305           Income before income taxes         4,492,806         3,813,412           Provision for income taxes         4,492,806         3,813,412           Provision for income taxes         778,016         655,756           Deferred         18,477         72,612           Other comprehensive loss for the year         (242,972)         —			
Consulting         140,468         208,405           Interest on lease liability         5,579         9,149           Accretion and amortization on leases         92,556         92,556           Depreciation and amortization         426,813         476,539           Donations         423,121         306,896           Employee salaries and benefits         5,337,440         5,256,017           General operating and administrative         3,494,639         2,621,296           Professional fees         232,221         234,305           Income before income taxes         4,492,806         3,813,412           Provision for income taxes         778,016         655,756           Deferred         18,477         72,612           Tenered         796,493         728,368           Net income for the year         3,696,313         3,085,044			
Consulting         140,468         208,405           Interest on lease liability         5,579         9,149           Accretion and amortization on leases         92,556         92,556           Depreciation and amortization         426,813         476,539           Donations         423,121         306,896           Employee salaries and benefits         5,337,440         5,256,017           General operating and administrative         3,494,639         2,621,296           Professional fees         232,221         234,305           Income before income taxes         4,492,806         3,813,412           Provision for income taxes         778,016         655,756           Deferred         18,477         72,612           Tenered         796,493         728,368           Net income for the year         3,696,313         3,085,044			
Interest on lease liability         5,579         9,149           Accretion and amortization on leases         92,556         92,556           Depreciation and amortization         426,813         476,539           Donations         423,121         306,896           Employee salaries and benefits         5,337,440         5,256,017           General operating and administrative         3,494,639         2,621,296           Professional fees         232,221         234,305           Income before income taxes         4,492,806         3,813,412           Provision for income taxes         4,492,806         3,813,412           Provision for income taxes         778,016         655,756           Deferred         18,477         72,612           Other comprehensive loss for the year         3,696,313         3,085,044	Non-interest and operating expenses		
Accretion and amortization on leases       92,556       92,556         Depreciation and amortization       426,813       476,539         Donations       423,121       306,896         Employee salaries and benefits       5,337,440       5,256,017         General operating and administrative       3,494,639       2,621,296         Professional fees       232,221       234,305         Income before income taxes       4,492,806       3,813,412         Provision for income taxes       778,016       655,756         Deferred       18,477       72,612         Tog,493       728,368         Net income for the year       3,696,313       3,085,044            Other comprehensive loss for the year       (242,972)       —	Consulting	140,468	208,405
Depreciation and amortization       426,813       476,539         Donations       423,121       306,896         Employee salaries and benefits       5,337,440       5,256,017         General operating and administrative       3,494,639       2,621,296         Professional fees       232,221       234,305         Income before income taxes       4,492,806       3,813,412         Provision for income taxes       778,016       655,756         Deferred       18,477       72,612         Tog,493       728,368         Net income for the year       3,696,313       3,085,044	Interest on lease liability	5,579	9,149
Donations       423,121       306,896         Employee salaries and benefits       5,337,440       5,256,017         General operating and administrative       3,494,639       2,621,296         Professional fees       232,221       234,305         Income before income taxes       10,152,837       9,205,163         Provision for income taxes       4,492,806       3,813,412         Provision for income taxes       778,016       655,756         Deferred       18,477       72,612         796,493       728,368         Net income for the year       3,696,313       3,085,044	Accretion and amortization on leases	92,556	92,556
Employee salaries and benefits       5,337,440       5,256,017         General operating and administrative       3,494,639       2,621,296         Professional fees       232,221       234,305         Income before income taxes       4,492,806       3,813,412         Provision for income taxes       778,016       655,756         Deferred       18,477       72,612         796,493       728,368         Net income for the year       3,696,313       3,085,044	Depreciation and amortization	426,813	476,539
General operating and administrative         3,494,639         2,621,296           Professional fees         232,221         234,305           Income before income taxes         10,152,837         9,205,163           Income before income taxes         4,492,806         3,813,412           Provision for income taxes         778,016         655,756           Deferred         18,477         72,612           796,493         728,368           Net income for the year         3,696,313         3,085,044           Other comprehensive loss for the year         (242,972)         —	Donations	423,121	306,896
Professional fees         232,221         234,305           Income before income taxes         4,492,806         3,813,412           Provision for income taxes         778,016         655,756           Current         778,016         655,756           Deferred         18,477         72,612           796,493         728,368           Net income for the year         3,696,313         3,085,044           Other comprehensive loss for the year         (242,972)         —	Employee salaries and benefits	5,337,440	5,256,017
10,152,837   9,205,163     Income before income taxes   4,492,806   3,813,412     Provision for income taxes   Current   778,016   655,756     Deferred   18,477   72,612     Type,493   728,368     Net income for the year   3,696,313   3,085,044     Other comprehensive loss for the year   (242,972)   —	General operating and administrative	3,494,639	2,621,296
Income before income taxes         4,492,806         3,813,412           Provision for income taxes         778,016         655,756           Current         18,477         72,612           Deferred         796,493         728,368           Net income for the year         3,696,313         3,085,044           Other comprehensive loss for the year         (242,972)         —	Professional fees	232,221	234,305
Provision for income taxes         Current       778,016       655,756         Deferred       18,477       72,612         796,493       728,368         Net income for the year       3,696,313       3,085,044         Other comprehensive loss for the year       (242,972)       —		10,152,837	9,205,163
Current         778,016         655,756           Deferred         18,477         72,612           796,493         728,368           Net income for the year         3,696,313         3,085,044           Other comprehensive loss for the year         (242,972)         —	Income before income taxes	4,492,806	3,813,412
Deferred         18,477         72,612           796,493         728,368           Net income for the year         3,696,313         3,085,044           Other comprehensive loss for the year         (242,972)         —	Provision for income taxes		_
Net income for the year         796,493         728,368           Other comprehensive loss for the year         3,696,313         3,085,044	Current	778,016	655,756
Net income for the year3,696,3133,085,044Other comprehensive loss for the year(242,972)—	Deferred	18,477	72,612
Other comprehensive loss for the year (242,972) —		796,493	728,368
	Net income for the year	3,696,313	3,085,044
Comprehensive income for the year 3,453,341 3,085,044	Other comprehensive loss for the year	(242,972)	_
	Comprehensive income for the year	3,453,341	3,085,044

# Summary statement of changes in members —equity

	Members'	Retained	other comprehensive	
	shares	earnings	loss	Total
-	\$	\$	\$	\$
Balance, December 31, 2019	4,239,666	34,167,000	<b>-</b>	38,406,666
Net income for the year	_	3,085,044	_	3,085,044
Distributions to members	_	(68,523)	_	(68,523)
Net issuance of members □shares	245,168	_	_	245,168
Balance, December 31, 2020	4,484,834	37,183,521	_	41,668,355
Net income for the year	_	3,696,313	_	3,696,313
Other comprehensive loss for the year	_	_	(242,972)	(242,972)
Distributions to members	_	(211,449)	_	(211,449)
Net issuance of members □shares	126,187	_	_	126,187
Balance, December 31, 2021	4,611,021	40,668,385	(242,972)	45,036,434

# Summary statement of cash flows

Year ended December 31

	2021	2020
	\$	\$
Operating activities		
Net income for the year	3,696,313	3,085,044
Add (deduct) items not involving cash	-,,	-,,
Depreciation of property and equipment, intangible asset		
and investment property	426,813	476,539
Depreciation of right-of-use assets	92,556	92,556
Interest on lease liability	5,579	9,149
Provision for credit losses	(625,031)	(70,845)
Loss on disposition of property	81,624	·
Deferred income taxes	18,477	72,612
	3,696,331	3,665,055
Changes in member activities		
Net increase in member loans	(84,183,608)	(20,864,400)
Net increase in member deposits	83,612,542	81,993,406
	(571,066)	61,129,006
Changes in non-cash working capital balances related to operations		
Prepaid expenses	29,018	4,630
Income taxes recoverable	407,239	(564,819)
Other assets	1,908,092	3,181,775
Distributions payable on member shares	110,545	(120,204)
Accounts payable and accruals	(12,474)	204,825
Member shares [liabilities]	11,477	23,749
	2,453,897	2,729,956
Cash provided by operating activities	5,579,162	67,524,017
Investing activities		
Net decrease in investments	(2,215,809)	(31,245,170)
Proceeds from disposition of property	2,414,922	_
Purchases of property and equipment	(421,053)	(895,241)
Cash used in investing activities	(221,940)	(32,140,411)
Financing activities		
Payment of lease liabilities	(102,587)	(96,505)
Net issuance of members' shares	126,187	245,168
Distributions to members	(211,449)	(68,523)
Cash provided by (used in) financing activities	(187,849)	80,140
Net increase in cash during the year	5,169,373	35,463,746
Cash and cash equivalents, beginning of year	49,325,425	13,861,679
Cash and cash equivalents, end of year	54,494,798	49,325,425

# ਕਮਿਊਨਿਟੀ ਸ਼ਮੂਲੀਅਤ

1996 ਵਿਚ ਆਪਣੀ ਸ਼ੁਰੂਆਤ ਤੋਂ ਲੈ ਕੇ ਅਸੀਂ ਆਪਣੀਆਂ ਕਮਿਊਨਿਟੀਆਂ 'ਚ ਇਕ ਕਾਰਜਸ਼ੀਲ ਰੋਲ ਨਿਭਾਇਆ ਹੈ। ਸਾਡੀ ਅਗਵਾਈ ਬਰਾਬਰੀ, ਇਮਾਨਦਾਰੀ, ਜਵਾਬਦੇਹੀ, ਨੈਤਿਕ ਵਿਉਹਾਰ, ਸੇਵਾ ਅਤੇ ਹੋਰਾਂ ਨਾਲ ਵੰਡਣ ਦੀਆਂ ਸਿੱਖ ਕੀਮਤਾਂ ਕਰਦੀਆਂ ਹਨ। ਹਰੇਕ ਸਾਲ ਦਸਵੰਧ ਦੇ ਸਿਧਾਂਤ ਅਨੁਸਾਰ, ਅਸੀਂ ਆਪਣੀ ਸ਼ੁੱਧ ਆਮਦਨੀ ਦਾ 10% ਸਥਾਨਕ ਅਤੇ ਵਿਦੇਸ਼ੀ ਚੈਰੀਟੇਬਲ ਸੰਸਥਾਵਾਂ ਅਤੇ ਮੁੱਲਵਾਨ ਕਾਰਜਾਂ ਨੂੰ ਵਾਪਸ ਮੋੜਦੇ ਹਾਂ।

2021 'ਚ ਖਾਲਸਾ ਕਰੈਡਿਟ ਯੂਨੀਅਨ ਦੀ ਵਿੱਤੀ ਸਫਲਤਾ ਨੇ ਸਾਨੂੰ ਸਥਾਨਕ ਨਾਨ-ਪ੍ਰਾਫਿਟ ਸੰਸਥਾਵਾਂ ਨੂੰ ਨਵੇਂ ਪ੍ਰੋਗਰਾਮ ਅਤੇ ਸੇਵਾਵਾਂ ਸ਼ੁਰੂ ਕਰਨ ਲਈ 425,000 ਡਾਲਰ ਦਾਨ ਵਜੋਂ ਦੇਣ ਦੇ ਯੋਗ ਬਣਾਇਆ। ਅਸੀਂ ਮਾਣ ਸਹਿਤ 30 ਤੋਂ ਵਧੇਰੇ ਕਮਿਊਨਿਟੀ ਪ੍ਰਾਜੈਕਟਾਂ ਅਤੇ ਈਵੈਂਟਾਂ ਵਿਚ ਯੋਗਦਾਨ ਪਾਇਆ। ਅਸੀਂ ਆਪਣੇ ਵਜ਼ੀਫਿਆਂ ਅਤੇ ਬਰਸਰੀ ਪ੍ਰੋਗਰਾਮਾਂ ਰਾਹੀਂ ਬੀ ਸੀ ਦੇ ਵਿਦਿਆਰਥੀਆਂ ਦੀ ਉਨ੍ਹਾਂ ਨੂੰ ਪੋਸਟ-ਸੈਕੰਡਰੀ ਵਿਦਿਆ ਦੇ ਆਪਣੇ ਨਿਸ਼ਾਨਿਆਂ ਤੱਕ ਪੁੱਜਣ ਲਈ ਸਹਾਇਤਾ ਕਰਨ ਲਈ ਵੀ ਪ੍ਰਤਿਬਧ ਹਾਂ ਅਤੇ ਅਸੀਂ 31 ਯੋਗ ਬਣਦੇ ਵਿਦਿਆਰਥੀਆਂ ਨੂੰ 55,000 ਡਾਲਰ ਤੋਂ ਉੱਪਰ ਦੇਣ ਦੇ ਯੋਗ ਹੋਏ ਸਾਂ।

ਸਾਡੀਆਂ ਜੜ੍ਹਾਂ ਪੱਕੀ ਤਰ੍ਹਾਂ ਉਸ ਕਮਿਊਨਿਟੀ 'ਚ ਲੱਗੀਆਂ ਹੋਈਆਂ ਹਨ ਜਿਸਦੀ ਅਸੀਂ ਸੇਵਾ ਕਰਦੇ ਹਾਂ, ਅਸੀਂ ਕਮਿਊਨਿਟੀ– ਆਧਾਰਿਤ ਸੰਸਥਾਵਾਂ ਨਾਲ ਪ੍ਰਭਾਵਸ਼ਾਲੀ ਕਿਸਮ ਦੀਆਂ ਭਾਈਵਾਲੀਆਂ ਦੁਆਰਾ ਸਥਾਨਕ ਪਹਿਲਕਦਮੀਆਂ 'ਚ ਸ਼ਾਮਲ ਹੁੰਦੇ ਹਾਂ। ਇੱਥੇ ਫੰਡ ਕੀਤੇ ਗਏ ਕਝ ਕ ਉੱਦਮਾਂ 'ਤੇ ਝਾਤ ਪੁਆਈ ਜਾਂਦੀ ਹੈ।

ਗੁਰੂ ਨਾਨਕ'ਸ ਫਰੀ ਕਿਚਨ

ਅਸੀਂ ਗੁਰੂ ਨਾਨਕ'ਸ ਫਰੀ ਕਿਚਨ ਵਾਸਤੇ ਉਨ੍ਹਾਂ ਦੀ ਵੈਨਕੂਵਰ ਡਾਊਨ ਟਾਊਨ ਈਸਟ ਸਾਈਡ 'ਚ ਨਵੀਂ ਬਿਲਡਿੰਗ ਬਣਾਉਣ ਲਈ ਪੈਸਾ ਇਕੱਠਾ ਕਰਨ 'ਚ ਭਾਈਵਾਲੀ ਕੀਤੀ। ਸਾਡੇ ਮੈਂਬਰਾਂ ਅਤੇ ਉਦਾਰਚਿੱਤ ਕਮਿਊਨਿਟੀ ਨੇ 121,000 ਡਾਲਰ ਤੋਂ ਵਧੇਰੇ ਦੇ ਦਾਨ ਦਿੱਤੇ ਅਤੇ ਇਸ ਤੋਂ ਇਲਾਵਾ ਅਸੀਂ ਇਕ ਸੰਸਥਾ ਵਜੋਂ ਇਸ ਵੱਡਮੁੱਲੇ ਕਾਰਜ ਲਈ 100,000 ਡਾਲਰ ਦਾ ਯੋਗ ਦਾਨ ਪਾਇਆ।

ਗੁਰੂ ਨਾਨਕ ਡਾਇਵਰਸਿਟੀ ਵਿਲੇਜ ਲਈ ਪਿਕਸ ਨੂੰ ਦਾਨ

ਅਸੀਂ ਪਿਕਸ ਨੂੰ 50,000 ਡਾਲਰ ਗੁਰੂ ਨਾਨਕ ਡਾਇਵਰਸਿਟੀ ਵਿਲੇਜ ਲਈ ਦਾਨ ਦਿੱਤਾ, ਜਿਹੜਾ ਇਕ 3-ਮੰਜ਼ਿਲੀ, 125 ਬਿਸਤਰਿਆਂ ਦੀ ਰਿਹਾਇਸ਼ੀ ਕੇਅਰ ਫੈਸਿਲਿਟੀ ਹੋਵੇਗਾ, ਜਿਸ 'ਚ ਸਾਊਥ ਏਸ਼ੀਅਨ ਪਿੱਠ-ਭੂਮੀ ਵਾਲੇ ਸੀਨੀਅਰਾਂ ਨੂੰ ਸੱਭਿਆਚਾਰਕ ਤੌਰ 'ਤੇ ਸੁਚੇਤ ਪ੍ਰਕਾਰ ਦਾ ਲੌਂਗ-ਟਰਮ ਕੰਪਲੈਕਸ ਕੇਅਰ ਪ੍ਰਦਾਨ ਕਰਨ ਦੀ ਯੋਗਤਾ ਹੋਵੇਗੀ, ਜਿਹੜਾ ਵਿਅਕਤੀ ਆਧਾਰਿਤ ਸਾਂਭ-ਸੰਭਾਲ ਸਥਾਈ ਅਤੇ ਉਦੇਸ਼-ਪੂਰਨ ਤਰੀਕੇ ਨਾਲ ਪ੍ਰਦਾਨ ਕਰੇਗਾ।

# ਐੱਸ ਏ ਐੱਫ ਇੰਟਰਨੈਸ਼ਨਲ

ਅਸੀਂ ਭਾਰਤ ਦੀ ਸਿਕਲੀਗਰ ਕਮਿਊਨਿਟੀ ਲਈ ਸੁਰੱਖਿਅਤ ਪ੍ਰਕਾਰ ਦੇ ਘਰ ਪ੍ਰਦਾਨ ਕਰਨ ਵਾਸਤੇ ਐੱਸ ਏ ਐੱਫ ਇੰਟਰਨੈਸ਼ਨਲ ਨਾਲ 36,000 ਡਾਲਰ ਤੱਕ ਦਾ ਫੰਡ ਮੈਚ ਕਰਨ ਵਾਸਤੇ ਭਾਈਵਾਲੀ ਕੀਤੀ।

ਜੂਨੀਅਰ ਅਚੀਵਮੈਂਟ

ਸਕੂਲੀ ਵਰ੍ਹੇ ਦੌਰਾਨ ਖਾਲਸਾ ਕਰੈਡਿਟ ਯੂਨੀਅਨ ਨੇ ਸਥਾਨਕ ਸਕੂਲਾਂ ਨਾਲ ਵਿੱਤੀ ਸਾਖਰਤਾ ਸਬੰਧੀ ਕੁਝ ਵਰਚੂਅਲ ਪੇਸ਼ਕਾਰੀਆਂ ਦਾ ਆਯੋਜਨ ਕੀਤਾ। ਇਹ ਸੈਸ਼ਨ ਜੂਨੀਅਰ ਅਚੀਵਮੈਂਟ ਦੇ ਸਹਿਯੋਗ ਨਾਲ ਲਗਾਏ ਗਏ ਅਤੇ ਵਿਸ਼ਿਆਂ 'ਚ ਸ਼ਾਮਲ ਸਨ, ਜਿਵੇਂ ਬੱਜਟ ਬਣਾਉਣਾ।

# ਮੈਰੀਟਾਈਮ ਸਿੱਖ ਸੋਸਾਇਟੀ

ਅਸੀਂ ਮੈਰੀਟਾਈਮ ਸਿੱਖ ਸੋਸਾਇਟੀ ਹੈਲੀਫੈਕਸ ਨੂੰ ਗੁਰਦੁਆਰੇ ਦੀ ਬਿਲਡਿੰਗ ਉਸਾਰਨ ਅਤੇ ਉਸਨੂੰ ਵੱਡੀ ਕਰਨ ਦੇ ਖਰਚਿਆਂ 'ਚ ਮਦਦ ਕਰਨ ਵਾਸਤੇ ਵੀ 25,000 ਡਾਲਰਾਂ ਦਾ ਯੋਗਦਾਨ ਦਿੱਤਾ। ਸੋਸਾਇਟੀ ਦੇ ਮੈਂਬਰ ਸਾਡੇ ਮੁੱਖ ਦਫਤਰ 'ਚ ਆਏ ਅਤੇ ਸਾਡੇ ਕੁਝ ਟੀਮ ਮੈਂਬਰਾਂ ਨੂੰ ਮਿਲੇ ਸਨ।

ਐਂਗੇਜਡ ਕਮਿਊਨਿਟੀਜ਼ ਕੈਨੇਡਾ ਸੋਸਾਇਟੀ

ਅਸੀਂ ਐਂਗੇਜਡ ਕਮਿਊਨਿਟੀਜ਼ ਕੈਨੇਡਾ ਸੋਸਾਇਟੀ ਨੂੰ 25,000 ਡਾਲਰ ਦਾਨ ਵਜੋਂ ਦਿੱਤੇ। ਇਸ ਸੋਸਾਇਟੀ ਦਾ ਉਦੇਸ਼ ਉਨ੍ਹਾਂ ਸਿਸਟਮੀ ਪਾੜਿਆਂ ਨਾਲ ਨਿਪਟਣਾ ਹੈ ਜਿਹੜੇ ਬ੍ਰਿਟਿਸ਼ ਕੁਲੰਬੀਆ ਦੇ ਲੋਅਰ ਮੇਨਲੈਂਡ ਖੇਤਰ ਦੀਆਂ ਉਨ੍ਹਾਂ ਕਮਿਊਨਿਟੀਆਂ 'ਚ ਮੌਜ਼ੂਦ ਹਨ ਜਿਹੜੀਆਂ ਗੁੰਝਲਦਾਰ ਕਿਸਮ ਦੀਆਂ ਸਿਹਤ ਸਮੱਸਿਆਵਾਂ ਦੇ ਸਮਾਧਾਨ ਲਈ ਹੋਰ ਖੇਤਰਾਂ ਦੇ ਮੁਕਾਬਲੇ ਸੇਵਾਵਾਂ ਪ੍ਰਾਪਤ ਕਰਨ 'ਚ ਪਛੜੀਆਂ ਹੋਈਆਂ ਹਨ।

ਸਾਡੇ ਮੈਂਬਰਾਂ ਅਤੇ ਸਟਾਫ ਦਾ, ਸਾਡੀ ਜੀਵੰਤ ਕਮਿਊਨਿਟੀ ਨੂੰ ਸਹਾਇਤਾ ਪ੍ਰਦਾਨ ਕਰਨ ਲਈ ਮਿਲਕੇ ਕੰਮ ਕਰਨਾਂ ਜਾਰੀ ਰੱਖਣ ਵਾਸਤੇ ਧੰਨਵਾਦ।

# **Community Involvement**

Since our inception in 1986, we've played an active role in our communities. We are guided by our Sikh values of equality, honesty, accountability, ethical behavior, seva, and sharing. Every year, aligned to the Dasvandh principle, we give back 10% of our net income to charitable endeavors and worthy causes, both locally and abroad.

In 2021, Khalsa Credit Union's financial success enabled us to donate \$425,000 to help local non-profits launch important new programs and services. We proudly contributed to over 30 community projects and events. We are also committed to help BC students reach their post-secondary education goal through our Scholarship and Bursaries program and we were able to grant over \$55,000 to 31 deserving students.

Our roots are firmly planted in the community we serve, we participate in local initiatives through effective partnerships with community-based organizations. Here is a look at a few of the initiatives that were funded.

#### Guru Nanak's Free Kitchen

We partnered with Guru Nanak's Free Kitchen to raise money for development of their new building in Vancouver Downtown East Side. Our members and generous community provided donations of over \$121,000 and in addition we as an organization contributed \$100,000 towards this worthy cause.

# **Donation to PICS for Guru Nanak Diversity Village**

We donated \$50,000 to PICS for Guru Nanak Diversity Village which will be a 3-storey, 125 bed, residential care facility that will have the ability to provide culturally sensitive Long-Term Complex Care to seniors with a South Asian background in a sustained and purposeful manner, within the context of person-centred care.

#### SAF International

We partnered with SAF international to match funds up to \$36,000 that went towards providing safe and secure housing for the Sikligar community in India.

#### **Junior Achievement**

During the academic school year Khalsa Credit Union hosted a handful of virtual presentations regarding financial literacy with local schools. The sessions were held in collaboration with Junior Achievement and included topics such as budgeting.

# **Maritime Sikh Society**

We also contributed \$25,000 to the Maritime Sikh Society in Halifax to assist with construction costs for building and expanding the Gurdwara. Members from the society were able to visit Head Office and meet with some of our team.

# **Engaged Communities Canada Societies**

We donated to Engaged Communities Canada Society \$25,000. The society aims to address the systemic gaps that exist for underserved communities across British Columbia's lower mainland region in accessing equitable solutions to complex health challenges.

Thank you to our members and staff for continuing to work together to support our vibrant community.



30+

**Community Projects supported** 

\$425,000

Invested in Community

\$55,800


Scholarships and Bursaries

10%

of Profits to Support Communities





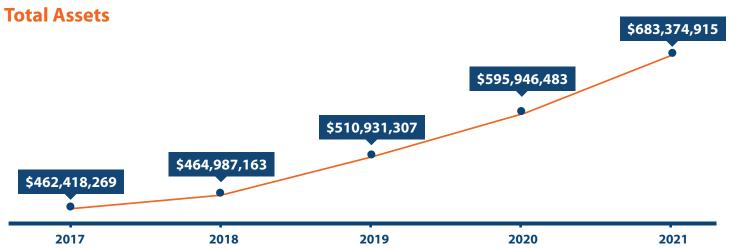




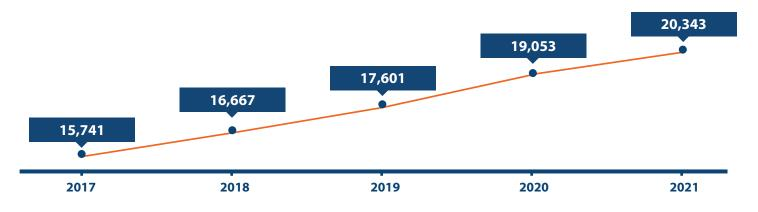


EDUCATING & UPLIFTING SIKLIGAR SIKHS





# **Membership Growth**





# **HEAD OFFICE**

3rd Floor, 8788 120th Street Surrey, BC V3W 3N6 Tel: 604.507.6400

# **COMMUNITY BRANCHES**

#### **ABBOTSFORD**

32112 South Fraser Way Abbotsford, BC V2T 1W4 Tel: 604.507.6400 Community Branch Manager **Harloveleen Kaur Dhillon** 

#### **SURREY 128th**

110-8028 128th Street Surrey, BC V3W 4E9 Tel: 604.507.6400 Community Branch Manager Ramandeep Kaur Randhawa

# **NEWTON**

Unit 2-7288 137th Street Surrey, BC V3W 1A3 Tel: 604.507.6400 Community Branch Manager **Maninderjit Kaur Grewal** 

# **VANCOUVER**

5963 Fraser Street Vancouver, BC V5W 2Z6 Tel: 604.507.6400 Community Branch Manager **Jaswant Singh Dodd** 

# **SURREY 120th**

8788 120th Street Surrey, BC V3W 3N6 Tel: 604.507.6400 Senior Community Manager **Kuldip Singh Sidhu** 

#### **VICTORIA**

1-3318 Oak Street Victoria, BC V8X 1R1 Tel: 250.953.5700 Community Branch Manager **Sukhdev Singh Randhawa** 

# **EXECUTIVE**

Jessie Kaur Sidhu Chief Executive Officer

Amanpreet Singh Chugh Controller

**Eveninder Kaur Sohi** Manager, Internal Audit **Hardeep Singh Bains** Chief Operations Officer

Inderjeet Singh Senior Manager, Human Resources and Member Experience

Gunpreet Kaur

Manager, Enterprise Risk Management Ravinder Kaur Virk

Vice President, Credit

Ameek Singh

Manager, Information Technology

Jagjit Kaur

**Executive Secretary** 

www.khalsacreditunion.ca





KCU, THE NAME YOU CAN BANK ON.



khalsacreditunion.ca



# khalsacreditunion.ca